

Кабели

- Форма добавления и редактирования кабелей
- Добавление запаса кабеля
- Разрез кабеля и установка узла связи на месте разреза
- Списывание с склада при добавлении кабеля

Форма добавления и редактирования кабелей




Настройка>Cablecat>Кабели>Кабели, кнопка **Добавить (+)**.

Название сгенерируется автоматически используя количество кабелей, которое уже есть в системе.

Один кабель может связывать только 2 узла связи.

При вставке узла связи на кабель (используя карту), он делится на 2 новых кабеля.

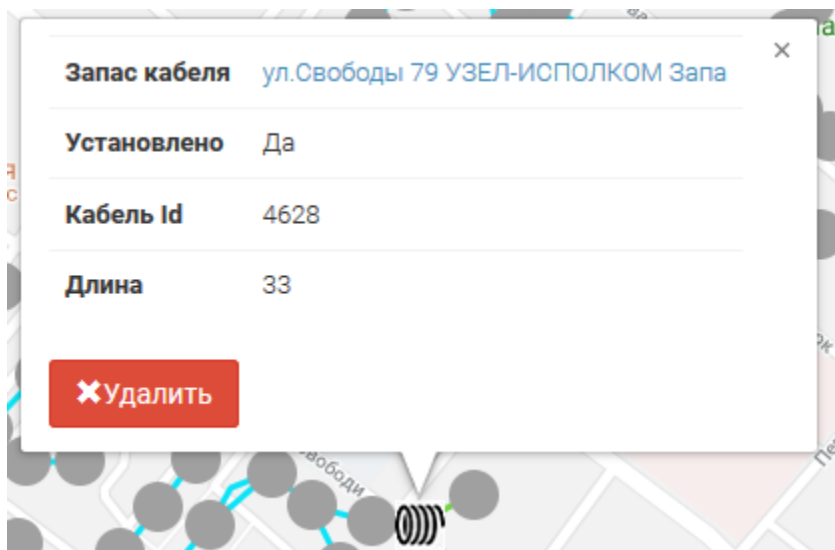
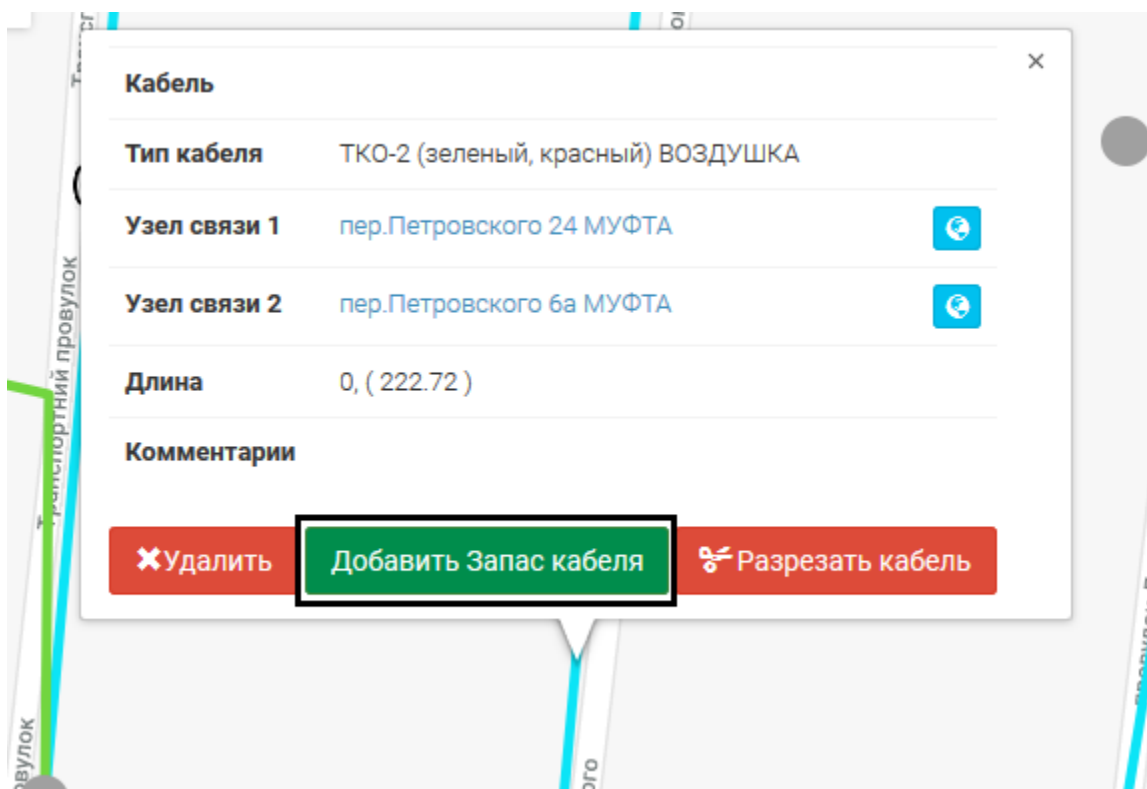
Кабель

Название *	<input type="text" value="Кабель_4"/>	
Тип кабеля	<input type="text" value="Тип кабеля1"/>	
Узел связи 1	<input type="text" value="Узел связи_4"/>	
Узел связи 2	<input type="text" value="Узел связи_1"/>	
Комментарии	<div></div>	
<div>Добавить</div>		

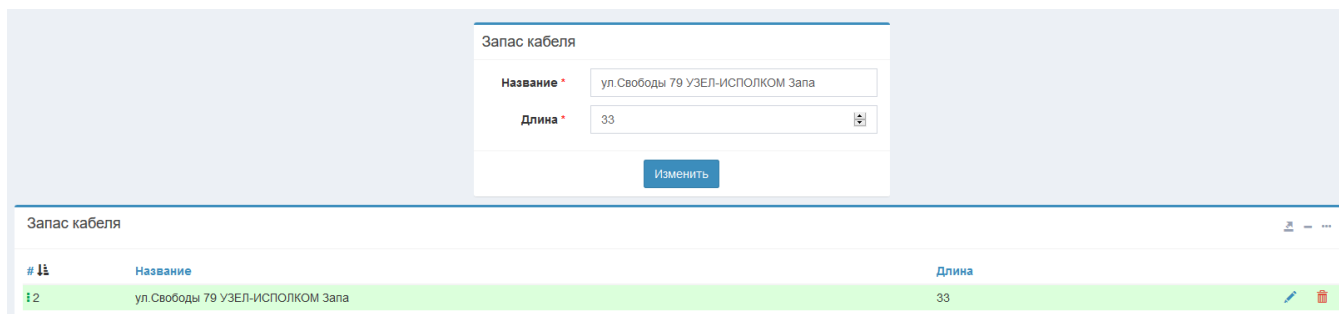
Если возникает необходимость изменения или корректировки уже проложенного кабеля на карте, надо кликнуть на нужном кабеле правой кнопкой мыши (при этом на объекте должна быть иконка руки с указательным пальцем), на кабеле появятся активные точки, которые можно перемещать для изменения геометрии объекта. Чтобы сохранить изменения нужно снова кликнуть правой кнопкой мыши на этом кабеле.

Добавление запаса кабеля

Технологический запас кабеля нужен для того, чтобы технологически правильно смонтировать муфту. Монтаж запрещен на открытом воздухе, запас нужен для того, чтобы снять муфту до палатки или автомобиля лаборатории. По умолчанию, запас кабеля составляет 30м.

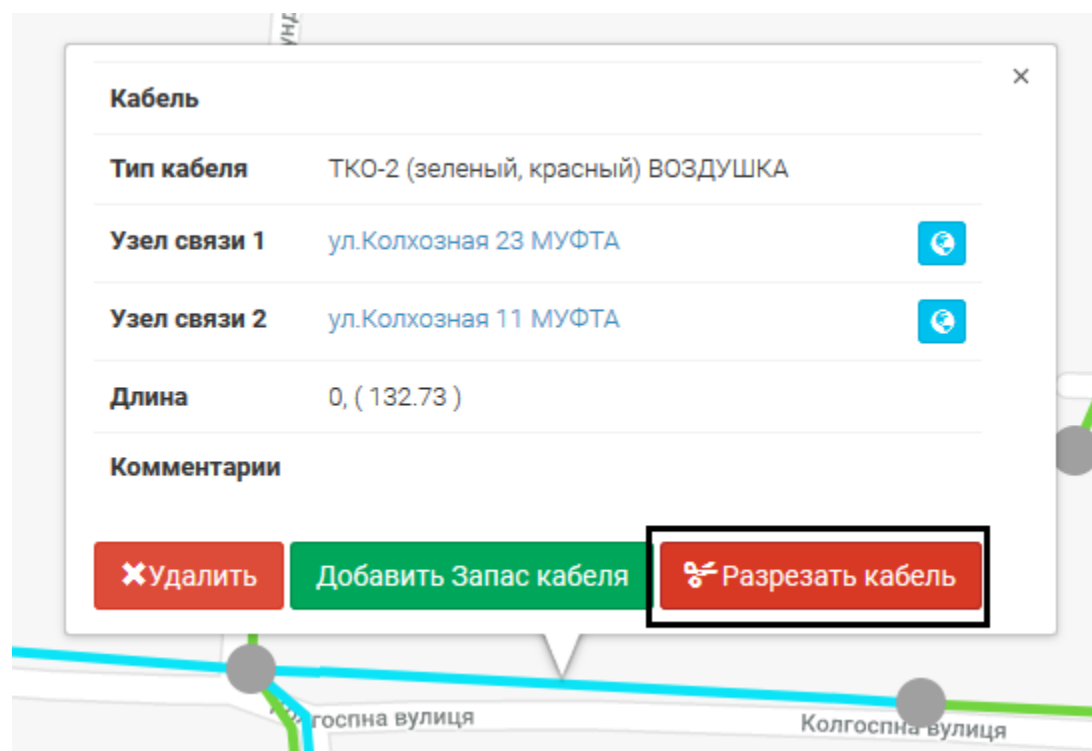


Чтобы изменить название запаса или его длину, нужно нажать на его название.



Разрез кабеля и установка узла связи на месте разреза

При необходимости можно провести разрез кабеля. На месте разреза автоматически устанавливается узел связи.



Списывание с склада при добавлении кабеля

Кабель:

Назва: * Кабель_35

Тип кабелю: *

Вузол зв'язку 1:

Вузол зв'язку 2:

Довжина, м.:

← 0.00

Резерв, м.:

Склад: 1 Головний

x ▾

Тип: 3 Кабель

x ▾

Назва:

Кількість:

Створено:

Запланований:

☐

Примітки:

Додати

Отображение установки

Налаштування > Cablecat > Кабелі

Кабель:

Назва: * Кабель_34

Тип кабелю: * Lансого-24 Повітряний x ▾

Вузол зв'язку 1: ▾

Вузол зв'язку 2: ▾

Довжина, м.: 0 ← 0.00

Запас, м.: 0

Установки

Тип	Назва	Кількість	Дата
Модем	Tr-Link TL-SL2218	1	2022-12-29 13:54:18

Створити Об'єкт

Змінити