


Стартовая страница

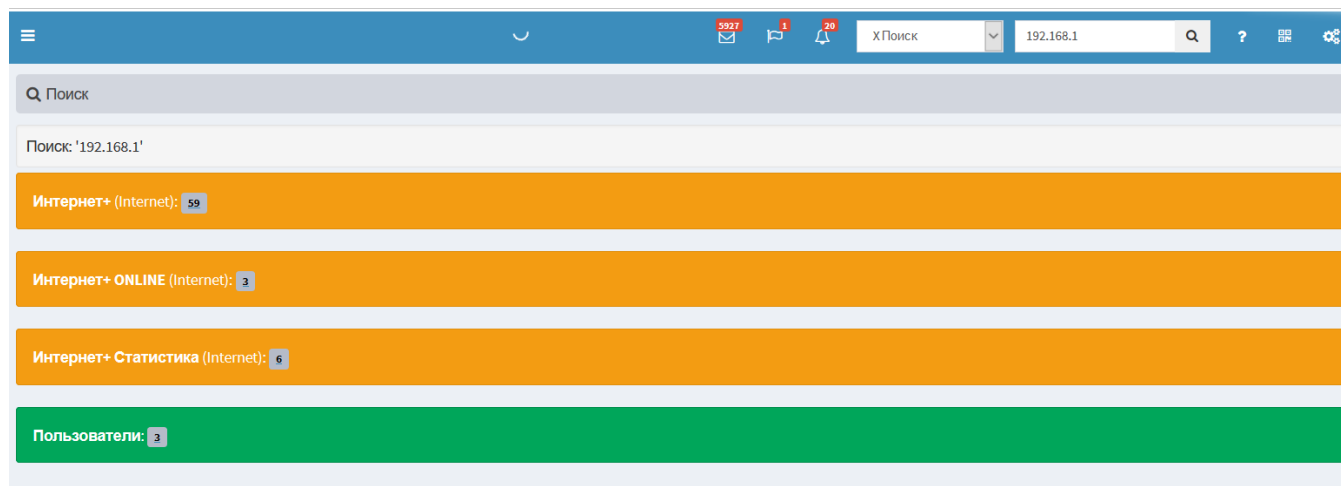
- [X Поиск](#)
- [Поиск по меню](#)
- [Примеры поиска меню](#)
- [Панель быстрых кнопок](#)

X Поиск

Поиск по всем модулям системы с отображением найденной информации в каждом из модулей. (Абоненты, Интернет, Статистика, Онлайн, Абонентские MAC на коммутаторах, обращения в HelpDesk, Потенциальные клиенты и т. д.).

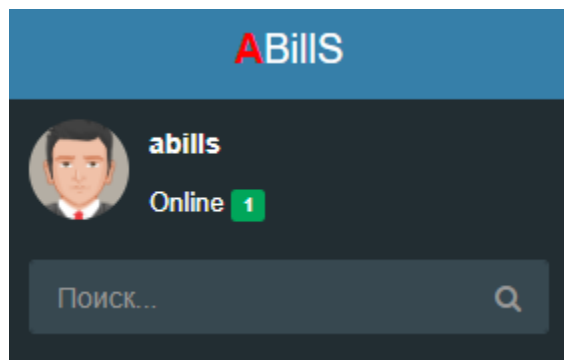


Результат поиска показывает количество совпадений в разных модулях системы.



Поиск по меню

Предназначен для быстрого поиска нужного меню. В поле поиск вводим название меню и из всех меню останутся только те, название которых совпало с введенным. На данном этапе, если меню, которое мы ищем, вложено, тогда после поиска останется родительское меню. Нужно нажать на него и открыть.



Примеры поиска меню

Your browser does not support the HTML5 video element

Your browser does not support the HTML5 video element

Отображение данной панели будет на каждой странице

Для включения, в конфигурационном файле пропишите следующий параметр

```
$conf{ISP_EXPRESSION} = 1;
```

The screenshot shows the ABills dashboard with a sidebar menu on the left and a main content area. The sidebar menu includes options like Клиенты, Оплаты, Списания, Отчет, Настройка, Мониторинг, Поиск, Обслуживание, Профиль, and Выход. The main content area displays three summary cards:

- Отчет по PON**: A table with 6 rows showing statistics for PON (e.g., Количество OLT: 23, Количество вето: 111).
- Порты на коммутаторах**: A table with 4 rows showing statistics for ports on switches (e.g., Количество коммутаторов: 10, Общее количество портов: 188).
- Отчет по незарегистрированным ONU**: A table with 2 columns (OLT, Количество) and a loading spinner.

At the bottom, there is a status bar showing "Запросы: 46" and "ABills v: 46 | 1.13.00 20231120 (GT: 0.59213)".

Для добавления кнопок зайдите в меню **Профиль > Операции**

The screenshot shows the ABills dashboard with the sidebar menu. The 'Профиль' menu is expanded, and the 'Операции' option is selected. The main content area displays a list of operations with their corresponding links and a 'Установить' button at the bottom right.

Идентификатор	Описание операции	Ссылка	Название кнопки
413	Статистика оператора техподдержки (Msgs) msgs_operator_statistics		
110	Операции (Control/Profile) flist		
581	Заметки (Employees) employees_daily_notes		
111	События		
684	Заполнение учета времени (Timetracker) add_time		
112	Слайды (Control/Profile) form_slides_create		
0:	10 >> Выход <<		
	index.cgi?index=322&NAS_ID=3	Оборудование Asterisk	
	index.cgi?index=443&DUPLICATE=1&show_columns=	Дубликаты потенциальных клиентов	
	index.cgi?index=523	Рассылка статей	
	index.cgi?index=160	Тарифные планы Интернет	
	index.cgi?index=7&search_form=1&LOGIN=&UID=&PAGE_ROWS=&GID=0&TAGS=7&TAG_SEARCH_VAL=0&LOCA	Пользователи с меткой Gold	
	External link	Link name	

At the bottom, there is a status bar showing "Запросы: 17" and "ABills v: 17 | 1.13.00 20231120 (GT: 0.47142)".